

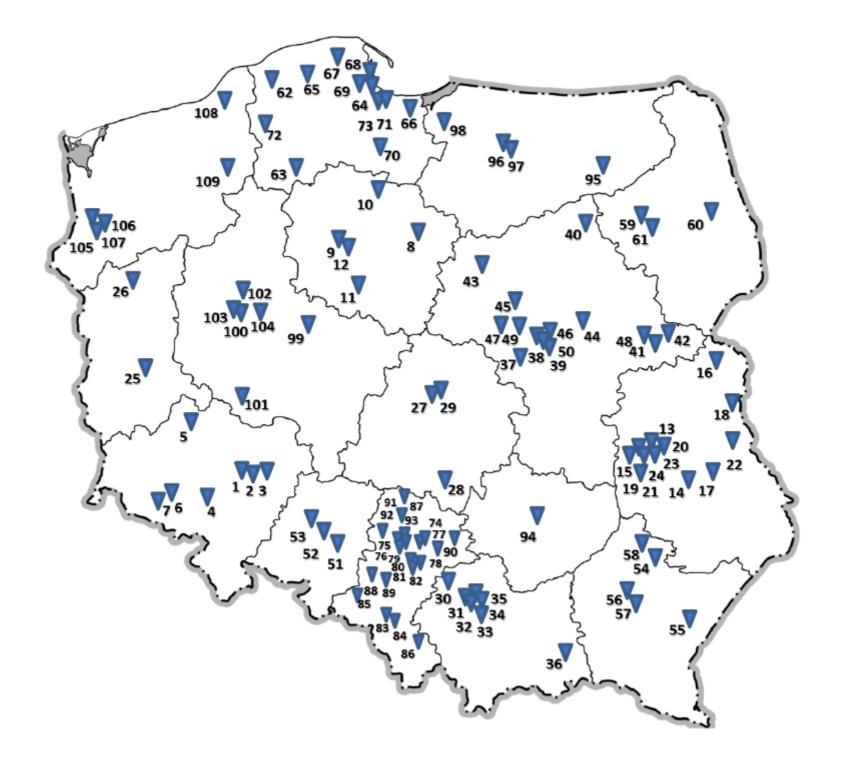
National Research Institute of Oncology's Initiative: Free Certification for Colposcopists in Cervical Cancer screening program

Julia Jankun, MSc

Prevention specialist, Central Coordinating Center, Department of Cancer Prevention

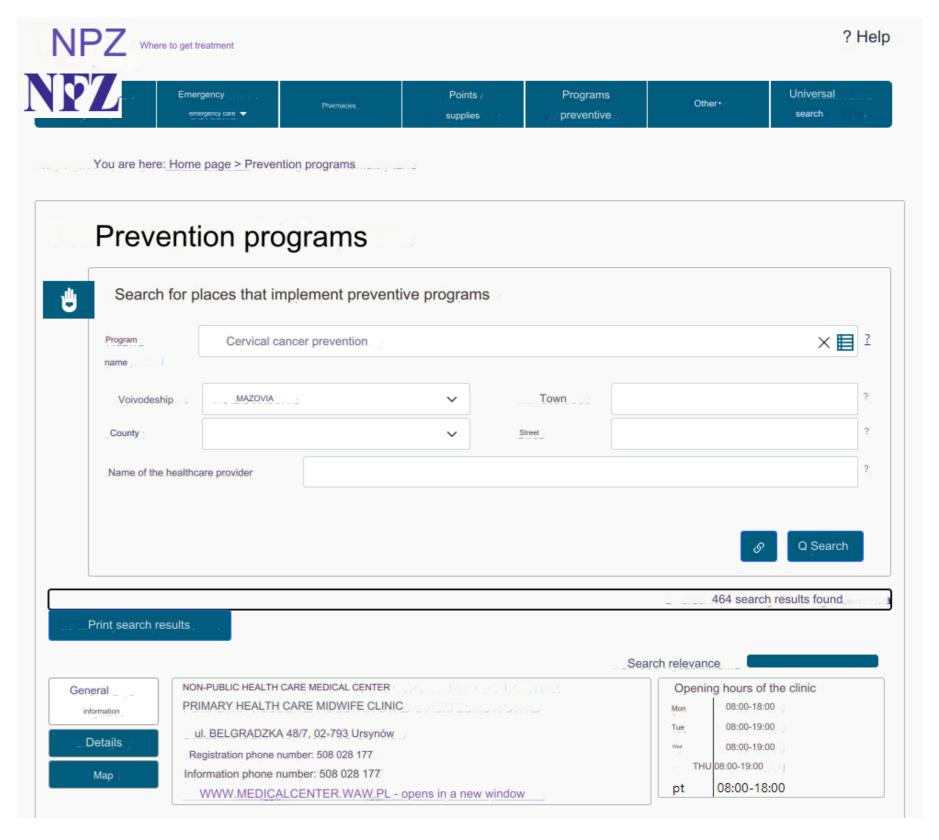


- Centers implementing the further diagnostics stage of the Cervical Cancer screening program,
- 109 centers in 16 voivodeships.





- "Where to get treatment?" is a Internet search
 engine for places where every patient can receive
 medical assistance under universal health
 insurance,
- here you can find information about the addresses, telephone numbers, locations and opening hours of facilities that carry out tests as part of prevention programs,
- additionally, each patient who receives a positive screening result is getting a list of colposcopy units in her voivodeship that implement the further diagnostic stage of the program.





Regulation of the Minister of Health on guaranteed benefits under health programs



Warszawa, dnia 11 grudnia 2013 r.

Poz. 1505

ROZPORZĄDZENIE MINISTRA ZDROWIA¹⁾

z dnia 6 listopada 2013 r.

w sprawie świadczeń gwarantowanych z zakresu programów zdrowotnych

Na podstawie art. 31d ustawy z dnia 27 sierpnia 2004 r. o świadczeniach opieki zdrowotnej finansowanych ze środków publicznych (Dz. U. z 2008 r. Nr 164, poz. 1027, z późn. zm.²) zarządza się, co następuje:

- § 1. Rozporządzenie określa:
- wykaz oraz warunki realizacji świadczeń gwarantowanych z zakresu programów zdrowotnych, zwanych dalej "świadczeniami gwarantowanymi";
- poziom finansowania przejazdu środkami transportu sanitarnego w przypadkach niewymienionych w art. 41 ust. 1 i 2 ustawy z dnia 27 sierpnia 2004 r. o świadczeniach opieki zdrowotnej finansowanych ze środków publicznych, zwanej dalej "ustawą".

Cervical cancer prevention program					
Scope of guaranteed	Conditions for providing guaranteed benefits				
benefits	Beneficiaries	Healthcare providers			
Further diagnostics stage – colposcopy with targeted sampling and histopathological examination.	1. Qualification criteria Referral from the basic stage of the program. 2. Exclusion from the program Referral (outside the program) for further diagnosis or treatment in the event of diagnosis of cervical cancer or other disease requiring specialist treatment in oncology.	 Mode of providing Outpatient services. Conditions required from healthcare providers: staff: staff: Physician specialist in obstetrics and gynecology or Gynecological oncology specialist, or A doctor with first-degree specialization in obstetrics and gynecology, with documented skills in performing colposcopic examinations; Medical equipment and apparatus:			





National Oncology Strategy (NSO)

- Multi-annual program for 2020-2030 introducing comprehensive changes in Polish oncology,
- introduction of mandatory certification and periodic evaluation of colposcopists' skills,
- consistent with the provisions of the NSO,
- point 12.5 "Until the end of 2024, we will maintain voluntary training programs (voluntary certification of colposcopists),
- point 12.6 "From 2025, we will introduce mandatory certification of colposcopists (...)".



- This year, the Central Coordinating Center (CCC) of the Cervical Cancer Screening Program in Poland sent a proposal for a new Program formula based on HPV HR molecular diagnostics to the Ministry of Health.
- The document was developed by the CCC team under the leadership of MD, PhD, Andrzej Nowakowski and includes, among other things, a description of the functioning of the expert stage of further diagnostics and treatment, including qualification for colposcopy, colposcopy itself, excision and ablation procedures in a new screening model based on the HPV HR test.
- At the same time, the document includes guidelines for quality control of colposcopic centers and the method of certification.



Program Profilaktyki Raka Szyjki Macicy w Polsce

projekt - 2024 po wprowadzeniu diagnostyki molekularnej HPV HR

Dokument opracowany przez Zespół Centralnego Ośrodka Koordynującego pod kierownictwem Dr hab. n. med. Andrzeja Nowakowskiego, prof. Instytutu.

Centralny Ośrodek Koordynujący, Zakład Profilaktyki Nowotworów, Narodowy Instytut Onkologii im. Marii Skłodowskiej-Curie – Państwowy Instytut Badawczy



23.11.2023

KPI included in the new Program formula based on HPV HR molecular diagnostics

Identified targets	Target
For cervical colposcopy transformation zone (TZ) type (1,2 or 3) should be documented	100%
% cases having a colposcopic examination prior to treatment for abnormal cervical cytology	100%
% of excisional treatments/ conizations having a definitive histology of CIN2+. Definitive histology is highest grade from any diagnostic or therapeutic biopsies.	85%
% clear margins in excisional treatment biopsies	80%
N of colposcopies personally performed each year for a low-grade/ minor abnormality on cervical cytology	>50
N of colposcopies personally performed each year for a high-grade/ major abnormality on cervical cytology	>50

https://efcolposcopy.eu/



Certification conducted by the National Research Institute of Oncology

- Since 2019, the National Research Institute of Oncology has had a platform for the certification of colposcopists.
- The website was financed by the Minister of Health as part of a multi-year NSO program in order to improve the quality of screening tests carried out in Poland.
- The aim of the project is to evaluate and certify the skills of doctors performing colposcopic examinations as part
 of the further diagnostics stage of the cervical cancer prevention program.
- All materials included on the platform have been analyzed by experts in the field of colposcopy in order to maintain the highest level of the project.
- Participation in the certification is <u>free of charge.</u>



- The participant receives information about his/her result compared to other participants in the form of an anonymous ranking list.
- The participants' task is to read the clinical descriptions and attached colpophotograms and then answer the questions. The total time to respond to up to 30 case sets is 7 days from the time you manually add the test to your user account.
- The platform also offers an educational panel that allows you to check and expand your knowledge in the field of colposcopy, giving you the opportunity to verify your skills before proceeding to certification or training after completing the course.
- Recertification for doctors working in organized program is obligatory once every 2 years*.
- 5-15% of colposcopists at the bottom of the ranking list are required to complete documented training and then take the exam againin the next session, depending on the difficulty of the test*.
- achieving an unsatisfactory level of recertification twice is equivalent with temporary exclusion from work in organized program until a positive result is achieved in the next edition of certification/recertification*.

^{*}assumptions in mandatory certification

Home page, platform at https://kolposkopia.nio.gov.pl/

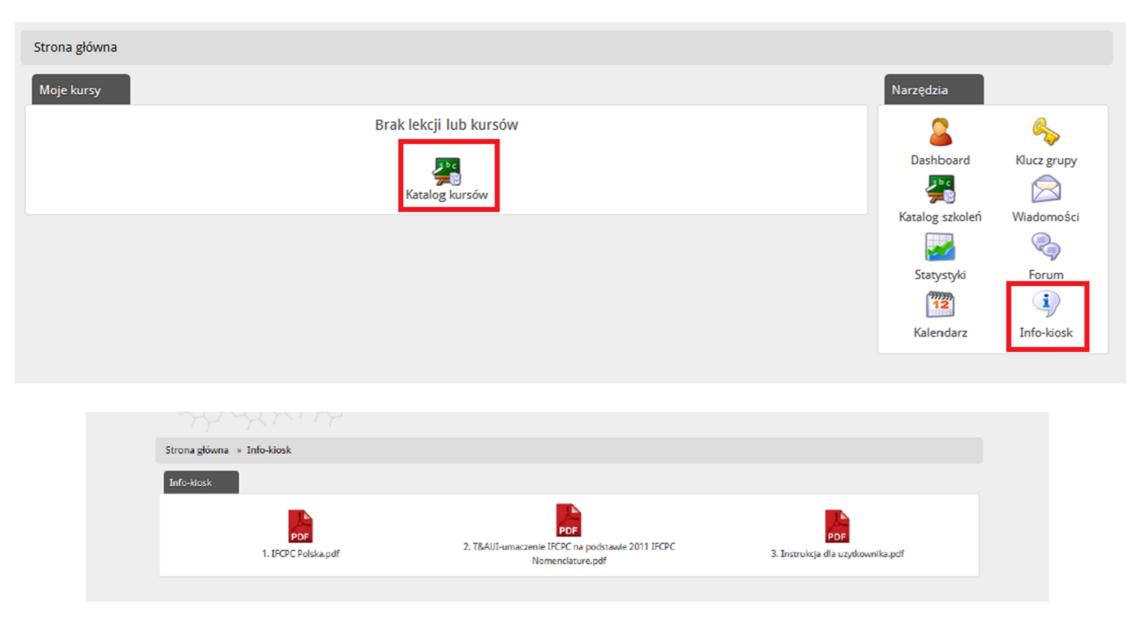


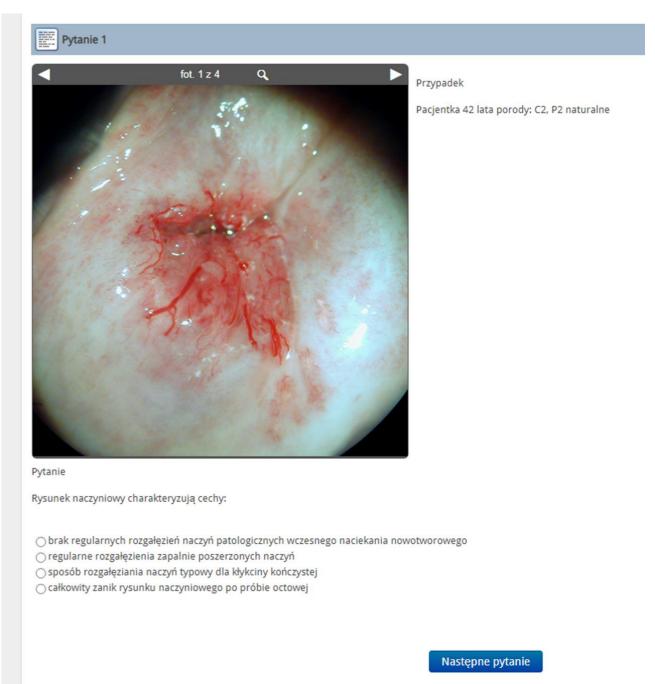
Logowanie	Program pilotażowy NIO-PIB	Patronat
Login	Szanowni Państwo,	
Hasło □ Zapamiętaj mnie	niniejsza platforma kierowana jest do lekarzy realizujących etap pogłębionej diagnostyki w ramach Programu profilaktyki raka szyjki macicy i została przygotowana przez Centralny Ośrodek Koordynujący w ramach realizacji zadania pn. "Certyfikacja kolposkopistów realizujących Program profilaktyki raka szyjki macicy" wynikającego z umowy zawartej pomiędzy Narodowym Instytutem Onkologii im. Marii Skłodowskiej-Curie - Państwowym Instytutem Badawczym w Warszawie	Narodowy Instytut
Zaloguj Nie mam konta Nie pamiętam hasła Kontakt	a Ministrem Zdrowia. Celem platformy jest przeprowadzenie pilotażu ewaluacji oraz certyfikacji umiejętności osób wykonujących badania kolposkopowe w ramach Programu profilaktyki raka szyjki macicy. Wyniki pilotażu	Onkologii im. Marii Skłodowskiej-Curie Państwowy Instytut Badawczy
Instrukcja rejestracji użytkownika 1. W bloku LOGOWANIE kliknij opcję NIE MAM KONTA	posłużą do tworzenia planowanej na kolejne lata, ustawicznej certyfikacji kolposkopistów. Platforma składa się z 50 zestawów przypadków klinicznych pacjentek z różnymi zmianami fizjologicznymi i patologicznymi szyjki macicy. Zadaniem uczestnika będzie zapoznanie się z opisem klinicznym przypadku, załączonymi kolpofotogramami oraz udzielenie odpowiedzi na pytanie dotyczące danego przypadku.	Finansowanie projektu
Wprowadź niezbędne dane. Jako login podaj swój adres mail Poczekaj na mail aktywacyjny i postępuj zgodnie z zawartą w nim	Informacje dla użytkowników	Strona została sfinansowana przez Ministra Zdrowia w ramach programu wieloletniego pn. Narodowa Strategia Onkologiczna na la 2020 - 2030, w zakresie zadania pn. Popraw jakości realizowanych w Polsce badań
instrukcją	Prosimy o zapoznanie się z krótką informacją dotyczącą platformy:	przesiewowych.
	Dostęp do platformy projektu możliwy jest wyłącznie dla zarejestrowanych użytkowników. W celu utworzenia nowego konta należy uzupełnić wszystkie wymagane dane.	
	 Po wprowadzeniu wszystkich informacji, na podane konto pocztowe, w ciągu najpóźniej 24 godzin, zostanie wysłana wiadomość e-mail z linkiem aktywującym konto. 	

www.nio.gov.pl Page 10



User panel, example of exam question





The IFCPC nomenclature translated into Polish has been added to the users' disposal.



- Since 2020, 3 editions of the exam have been conducted.
- 61 doctors participated.

Summary of the 1st edition in 2020:	Summary of the 2nd edition in 2021:	Summary of the 3rd edition in 2022:
12 participants	• 26 participants	• 23 participants
average result: 59.16%	average result: 70.73%	average result: 74.98%
lowest score: 41.47%	lowest result: 44.03%	• lowest score: 40.00%
highest score: 85.10%	highest score: 91.60%	highest score: 95.56%

• We are currently preparing to summarize the 4th edition at the end of 2023.



Thank you for your attention

* and special thanks to Aneta Szczęsna for helping in preparing the presentation

Contact details:

julia.jankun@nio.gov.pl,

aneta.szczesna@nio.gov.pl.